



REGIONE AUTÒNOMA DE SARDIGNA
REGIONE AUTONOMA DELLA SARDEGNA

**SERVIZI DI EVOLUZIONE, GESTIONE E ASSISTENZA
RELATIVI AL SISTEMA DEI PAGAMENTI PAGOPA DELLA
REGIONE AUTONOMA DELLA SARDEGNA -
INTERVENTO “pagoPA-2019-2020” (CUP
E21D19000030002 – CIG 8058497219)**

Manuale d'uso del cittadino

***Manuale operativo per l'utilizzo del Sistema
dei Pagamenti della Regione Autonoma della
Sardegna***

Versione 6.3 – 17 febbraio 2022



T BRIDGE
BV TECHGROUP





Sommario

1	Introduzione e descrizione sintetica della piattaforma	3
2	Accesso alla piattaforma	5
2.1	Accesso senza autenticazione.....	5
2.2	Accesso con autenticazione	7
2.2.1	Autenticazione con SPID	7
2.2.2	Autenticazione con CIE.....	8
2.2.3	Autenticazione con CNS	9
2.2.4	Autenticazione con IdM.....	10
2.2.5	Navigazione per utente autenticato	10
3	Pagamenti	17
3.1	Paga online	19
3.2	Aggiungi al carrello	24
3.3	Paga allo sportello	25
4	Posizione Debitoria	27
4.1	Posizione debitoria con autenticazione	27
4.1.1	Filtro Pendenze	28
4.1.2	Dettaglio Pendenza.....	28
4.1.3	Condizioni di pagamento	30
4.1.4	Pagamento/Aggiungi a carrello.....	31
4.2	Posizione debitoria senza autenticazione.....	32
5	Storico Pagamenti.....	34
5.1	Storico Pagamenti con autenticazione	34
5.2	Storico Pagamenti senza autenticazione.....	36
6	Informazioni e Informativa privacy	38



1 INTRODUZIONE E DESCRIZIONE SINTETICA DELLA PIATTAFORMA

In questo manuale sono descritti i passi per accedere ai servizi ed alle funzionalità della piattaforma regionale per i pagamenti elettronici.


Di seguito alcune domande preliminari che chiariscono gli utilizzi e le finalità del sistema.

(D) Che cosa è un pagamento elettronico?

(R) Il pagamento elettronico è un sistema che prevede l'utilizzo di specifici strumenti e procedure che permettono il trasferimento virtuale del denaro senza che vi sia il passaggio fisico di contante. Il mezzo di pagamento elettronico maggiormente utilizzato è la carta di pagamento e l'intermediario finanziario è il soggetto (banca, società finanziaria o società che opera nei servizi finanziari) che l'ha emessa a favore del titolare.

Durante la procedura di pagamento, vengono letti i dati della carta e, qualora non si rilevino anomalie, avviene il trasferimento del denaro dal conto del titolare della carta a quello del soggetto (beneficiario) per cui si è disposto il pagamento. Il sistema provvede, poi, a registrare l'importo, la data, i dati della carta e del destinatario del pagamento, emettendo la relativa ricevuta. L'intermediario finanziario o la società emittente (che nel sistema sono identificati nei Prestatori di Servizi di Pagamento) risconterà il pagamento al titolare della carta con l'estratto conto periodico.

(D) A chi si rivolge il sistema pagamenti della regione Sardegna?

(R) Cittadini, rappresentanti di imprese e altri soggetti possono eseguire pagamenti elettronici nei confronti di enti pubblici (es. Regione, Enti locali) del territorio regionale che erogano servizi per la cui fruizione è previsto il versamento di un importo fisso o variabile. Il sistema opera attraverso strumenti di pagamento online messi a disposizione dai vari PSP (prestatori di servizi di pagamento) che aderiscono al sistema "PagoPA"  attraverso l'infrastruttura tecnologica del Nodo dei pagamenti – SPC (art. 81, comma 2-bis del CAD).

(D) Quali pagamenti si possono effettuare?

(R) Secondo il livello di attivazione, è possibile effettuare pagamenti spontanei autenticati e non autenticati e disporre versamenti su posizioni debitorie notificate dagli enti tramite il portale, consultabili solo dietro autenticazione personale.

Il sistema è in continua evoluzione. È prevista una fase iniziale di attivazione riguardante pagamenti relativi ad alcuni servizi "pilota" cui seguirà una fase di disseminazione e progressiva estensione ai principali servizi regionali e comunali (enti intermediati). A regime saranno coperte tutte le modalità di pagamento supportate dal nodo nazionale dei pagamenti – SPC (contestuali all'erogazione del servizio, differiti, pagamenti presso il PSP con bonifico o bollettino postale) ed i pagamenti su posizioni debitorie.



REGIONE AUTÒNOMA DE SARDIGNA
REGIONE AUTONOMA DELLA SARDEGNA

(D) I pagamenti prevedono commissioni?

(R) I pagamenti prevedono delle commissioni a copertura dei costi del servizio secondo le condizioni applicate dai singoli PSP ai titolari di carte.

(D) Come si accede ai servizi di pagamento?

(R) Si può fruire dei servizi della piattaforma sia in modalità autenticata che in modalità anonima (accesso libero, non autenticato). L'accesso non autenticato prevede le sole funzioni per l'effettuazione dei pagamenti spontanei, mentre l'accesso autenticato consente la fruizione di tutte le funzionalità del sistema, compresa la consultazione della propria posizione debitoria. L'accesso con autenticazione avviene tramite il pulsante "ACCESSO AUTENTICATO" in home page e richiede l'utilizzo delle credenziali fornite dall'Identity Management RAS (IdM RAS) o, in alternativa, le credenziali SPID, o, ancora, l'inserimento di una CNS abilitata nell'apposito lettore.

Senza autenticazione, si può accedere alle sole sezioni Pagamenti, dalla quale è possibile effettuare pagamenti ad iniziativa del cittadino, e Storico Pagamenti. Quest'ultima consente di ricercare un pagamento effettuato mediante uno specifico codice identificativo del versamento e di eseguire il download della ricevuta. Nel caso di accesso autenticato, le funzionalità principali a disposizione del contribuente sono:

- Pagamenti, consente di effettuare pagamenti a favore degli Enti ad iniziativa del cittadino o sulla base di un avviso di pagamento in suo possesso,
- Posizione Debitoria, offre una lista analitica dei debiti intestati al cittadino gestiti dalla piattaforma e del loro stato,
- Storico Pagamenti, mostra l'elenco di tutti i pagamenti effettuati mediante la piattaforma pagamenti,
- Carrello, consente il pagamento di più debiti con un'unica transazione.

Infine, dal menu principale, è possibile accedere alle funzionalità di gestione dei propri dati anagrafici (Profilo) e alla sezione Comunicazioni, che permette di impostare un indirizzo e-mail per ricevere notifiche dalla piattaforma.

(D) È disponibile un servizio di supporto utente?

(R) È disponibile un servizio di assistenza che risponde all'indirizzo di posta elettronica pagopa@regione.sardegna.it e al numero 070 606 4444. Il servizio è operativo dal lunedì al venerdì (festivi esclusi) dalle ore 08:00 alle ore 19:00.

2 ACCESSO ALLA PIATTAFORMA

Dalla home-page è possibile accedere ai servizi che:

- prevedono l'autenticazione: *Posizione Debitoria*;
- non prevedono l'autenticazione: *Pagamenti*, *Posizione Debitoria* (esclusivamente per pagamento di terzi), *Storico Pagamenti* e pagine informative sul servizio (*Informazioni*) e sulla privacy (*Informazioni privacy*).



Figura 1: home-page della piattaforma

2.1 Accesso senza autenticazione

L'utente, senza necessità di autenticarsi, può provvedere ad effettuare pagamenti spontanei. Una volta effettuato l'accesso al sistema, basterà cliccare da home-page (vedi Figura 1) su "PAGAMENTI" per poter procedere al pagamento, come verrà descritto nel terzo capitolo.

Agli utenti con accesso libero è consentito visualizzare le posizioni debitorie di cui conoscono, obbligatoriamente, l'ente creditore, il codice avviso (presente nell'avviso di pagamento) oppure il codice IUV¹ e il codice fiscale del debitore. L'utente non autenticato dovrà cliccare sulla voce di menu corrispondente (vedi freccia in Figura 2), per poi ricercare la pendenza compilando il form che verrà visualizzato (Figura 3):

¹ Identificativo Unico di Versamento generato dall'Ente per ogni singolo versamento effettuato dall'utente. Si tratta dell'elemento essenziale della causale di versamento che consente all'Ente di eseguire una riconciliazione immediata, analitica e automatica.



Figura 2: dettaglio su menu home-page

Figura 3: ricerca posizione debitoria tramite codice avviso / IUV e codice fiscale debitore

Una volta inserite le informazioni richieste, verrà visualizzata una finestra col riepilogo del pagamento, che potrà dunque essere aggiunto al carrello. Questa è la procedura, quindi, che può essere seguita anche quando il pagamento della pendenza viene effettuato da utenti terzi.

Dalla schermata di Figura 3 sarà possibile anche procedere, eventualmente, all'accesso autenticato tramite pulsante apposito in basso a sinistra: si verrà così indirizzati alla pagina dedicata all'accesso autenticato, come descritto nel paragrafo seguente.



2.2 Accesso con autenticazione

L'autenticazione può essere effettuata secondo le modalità stabilite per l'accesso ai servizi online della Pubblica Amministrazione, il cui utilizzo garantisce il riconoscimento sicuro e la tutela della privacy dell'utente.

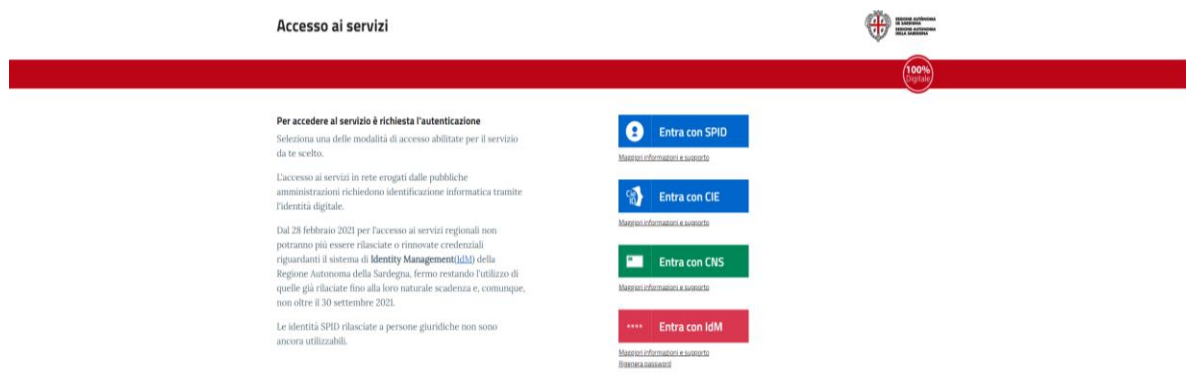


Figura 4: pagina per l'accesso autenticato al sistema

Dal momento che la piattaforma pagoPA Sardegna è integrata con Il Registro Imprese (definito all'art. 60 del Codice dell'Amministrazione Digitale come archivio di dati di interesse nazionale, in quanto fonte ufficiale e garantita dalla legge, di informazioni sulle imprese, è un registro informatico che mira ad assicurare la completezza ed organicità della pubblicità legale per tutte le imprese soggette ad iscrizione, rendendo tempestiva l'informazione giuridico-economica in ordine alle stesse su tutto il territorio nazionale), una volta effettuata l'autenticazione su pagoPA, l'utente visualizzerà l'eventuale elenco delle imprese su cui risulta avere poteri con l'indicazione dei relativi ruoli: sulla base della scelta dell'utente, saranno visualizzate le informazioni relative all'impresa (posizioni debitorie e pagamenti effettuati).

2.2.1 Autenticazione con SPID

SPID è lo strumento che permette ai cittadini di accedere ai servizi online delle Pubbliche Amministrazioni con un'unica Identità Digitale.

Se si è in possesso di un'identità SPID persona fisica, si può accedere al servizio con le credenziali rilasciate dal proprio Gestore cliccando sul pulsante blu dedicato, visibile in Figura 4. Ciò permette, come mostrato in Figura 5, di selezionare il proprio gestore SPID. In caso contrario, si può richiedere l'identità ad uno dei Gestori di Identità Digitali (Identity Provider) accreditati da AgID.



Figura 5: selezione del gestore SPID

L'elenco completo dei servizi online regionali con accesso tramite SPID ed i riferimenti del servizio di assistenza sono consultabili sulla sezione dedicata del sito istituzionale.

2.2.2 Autenticazione con CIE

L'accesso ai servizi online può essere effettuato tramite Carta di Identità Elettronica (CIE), il documento obbligatorio di identificazione emesso dal Ministero dell'Interno che costituisce un mezzo sicuro e versatile di verifica dell'identità personale e la chiave di accesso ai servizi online.

Il suo utilizzo garantisce il riconoscimento sicuro e la tutela della privacy dell'utente.

Se si è in possesso della CIE, si può accedere ai servizi cliccando sul pulsante corrispondente e selezionando la modalità di autenticazione (tramite smartphone con Android 6.0 o superiore, o con un lettore di smartcard contactless).



Figura 6: accesso tramite CIE

2.2.3 Autenticazione con CNS

L'accesso ai servizi online TS-CNS, CNS o altre smart card ad essa conformi contenenti un certificato digitale di autenticazione personale.

Il suo utilizzo garantisce il riconoscimento sicuro e la tutela della privacy dell'utente.

Se si è in possesso di una smart card valida si può accedere ai servizi cliccando sul pulsante verde dedicato visibile in Figura 4, che riporta alla pagina mostrata in Figura 7. Su questa pagina è possibile autenticarsi dopo aver inserito la propria CNS nel lettore, cliccando poi sul pulsante verde "Procedi". Per richiederla e/o per informazioni sul suo utilizzo visita il sito della Regione Sardegna dedicato alla TS-CNS.

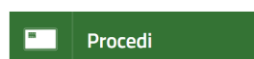
Accesso ai servizi

SISTEMA DI AUTENTICAZIONE

Accedi al servizio

Hai deciso di accedere mediante Smartcard. Questa modalità di accesso richiede il possesso di una Carta Nazionale dei Servizi. Prima di procedere assicurati di aver collegato correttamente il lettore e di aver installato i driver della CNS forniti insieme alla carta da parte dell'emittente.

Dopo aver inserito la tua Smartcard nel lettore clicca su **Procedi**



© 2018 Regione Autonoma della Sardegna

Figura 7: accesso tramite CNS

2.2.4 Autenticazione con IdM

Se si è in possesso delle credenziali di accesso rilasciate dal sistema di Identity Management (IdM) della Regione Autonoma della Sardegna, è ancora possibile utilizzare questa modalità di autenticazione cliccando sul pulsante rosso dedicato visibile in Figura 4².

Si viene così reindirizzati alla pagina di servizio del sistema di autenticazione IdM-RAS.



Figura 8: pagina di servizio del sistema di autenticazione IdM-RAS

Sulla pagina riportata in Figura 8 è anche possibile richiedere l'autenticazione al sistema tramite la propria smart card (TS-CNS).

2.2.5 Navigazione per utente autenticato



Figura 9: home page utente

La barra di navigazione superiore permette una navigazione rapida tra i servizi del sistema, tra cui quelli ai quali può accedere l'utente già loggato con le proprie credenziali:

² Per informazioni e per eventuale assistenza, si possono visitare le pagine del portale istituzionale dedicate al Sistema Identity Management RAS all'indirizzo <http://www.regione.sardegna.it/registrazione-idm/>.



Figura 10: barra di navigazione superiore

- **Home.** Da qualsiasi pagina, consente di ritornare alla Home Page dell'utente;
- **Pagamenti.** Rinvia alla sezione relativa ai pagamenti spontanei;
- **Posizione Debitoria.** Indirizza alla sezione relativa alla posizione debitoria;
- **Storico Pagamenti.** Rinvia alla sezione contenente lo storico pagamenti;
- **Informazioni.** Indirizza alle pagine informative che espongono informazioni utili sui servizi disponibili tra cui le modalità di pagamento, le FAQ, il manuale d'uso e i riferimenti del servizio di supporto;
- **Informativa privacy.** Contiene le informazioni sul trattamento dei dati personali.
- **Carrello.** Consente l'accesso al Carrello dei pagamenti disposti dall'utente durante la sessione;
- **Utente.** Reindirizza l'utente alle funzionalità di visualizzazione e gestione del profilo utente (solo per utenti loggati).

L'utente autenticato è reindirizzato alla propria home page (come mostrato in Figura 11), e il nome dell'utente compare nella barra di navigazione superiore in alto a destra.

Selezionando, in alto a destra, la voce in cui compare il nome ed il cognome dell'utente, vengono mostrati i link alle seguenti pagine:



Figura 11: interfaccia utente - menu a discesa (in alto a destra)

- “Visualizza Profilo”: per accedere ai dati del profilo utente;
- “Comunicazioni”: per accedere alla gestione dei canali di comunicazione;
- “Cambia Ruolo”: per riaprire la welcome page e cambiare il profilo corrente (qualora l'utente accreditato abbia altri profili attivi nell'ambito del sistema, per esempio, come amministratore o operatore);
- “Chiudi Sessione”: per chiudere la sessione attiva e uscire dal sistema.

Nella sezione **Profilo**, accessibile selezionando “Visualizza profilo”, l'utente potrà visualizzare i propri dati anagrafici.



Profilo

Intestatario	Marco Bianchi	Codice Fiscale	BNCMRC71L31G337U
Indirizzo	Via Sciopioni	Comune	Roma
Numero Civico	40	CAP	00192
Provincia		Nazione	
Casella Postale		Telefono	
Fax		Cellulare	

Figura 12: dati anagrafici utente

Selezionando **Comunicazioni**, l'utente visualizza l'elenco dei canali di comunicazione attivi (di default l'email), e può accedere alla pagina di configurazione tramite il pulsante "Gestisci Comunicazioni".

Comunicazioni

Stato	Denominazione	Configurazione
ATTIVO	E-MAIL	mail.personale@dominio.it

Gestisci Comunicazioni

Figura 13: comunicazioni



Specificando un indirizzo di posta elettronica valido potrai ricevere via e-mail le seguenti comunicazioni relative ai servizi di pagamento:

- avviso (alert) che ti ricorda che per alcune posizioni debitorie si avvicina il termine ultimo per il pagamento
- avviso che ti informa della disponibilità della quietanza per un pagamento effettuato

Avvertenze

- Il mancato ricevimento dell'avviso di scadenza non esonera il contribuente dal pagamento delle posizioni debitorie.
- se non vuoi più ricevere le comunicazioni puoi sempre impostare le tue preferenze in questa sezione.

☒ **Desidero ricevere comunicazioni attraverso i seguenti canali**

☐ E-MAIL

OK Annulla

Figura 14: scelta modalità di invio comunicazioni

La home-page dell'utente è strutturata nelle seguenti sezioni:

- **Pagamenti in scadenza:** visualizza, se presenti, l'elenco delle posizioni debitorie per le quali è atteso un pagamento entro la data di scadenza mostrata (Figura 15);
- **Ultimi Pagamenti effettuati:** visualizza un elenco dei pagamenti effettuati (Figura 16), e permette di effettuare il download delle ricevute di pagamento.



REGIONE AUTONOMA DE SARDIGNA
REGIONE AUTONOMA DELLA SARDEGNA

Pagamenti in scadenza

Scadenza	Causale	Importo dovuto	Stato	
22/05/2019	Tassa annuale per l'esercizio dell'attività venatoria: Debitore null (Regione Autonoma della Sardegna)	0,00 €	Da Pagare	Paga
22/05/2019	Bollo Auto: tributo (Regione Autonoma della Sardegna)	300,00 €	Da Pagare	Paga
22/05/2019	Tassa annuale per l'esercizio dell'attività venatoria: Debitore null (Regione Autonoma della Sardegna)	118,00 €	Da Pagare	Paga
22/05/2019	Bollo Auto: tributo (Regione Autonoma della Sardegna)	200,00 €	Da Pagare	Paga
22/05/2019	Bollo Auto: tributo	200,00 €	Da Pagare	Paga

Figura 15: pagamenti in scadenza

Ultimi pagamenti effettuati

Data	Causale	Importo pagato	Stato	
27/06/2018 14:35:49	Pagamento inserzione Buras: CodicePratica 1232232 - annoPratica 2018 - Telefono 060345674 - Debitore MARIO BIANCHI (Regione Autonoma della Sardegna)	15,00 €	Eseguito	Download ricevuta
27/06/2018 20:02:35	Esercizio della pesca: LICENZA TIPO A - PESCA PROFESSIONALE - UPB E372.006 - CAPITULO EC372.063 (Regione Autonoma della Sardegna)	0,26 €	Eseguito	Download ricevuta
26/06/2018 11:22:08	Tassa annuale per l'esercizio dell'attività venatoria: Debitore FILIPPO PANI (Regione Autonoma della Sardegna)	25,00 €	Eseguito	Download ricevuta

Figura 16: ultimi pagamenti effettuati

Quando il pagamento di una condizione è “Eseguito”, è presente un link per il download della ricevuta.

Per tutte le pendenze in stato “Da Pagare”, l’utente potrà procedere con il pagamento tramite il pulsante .

Per quanto riguarda la sezione **Pagamenti in Scadenza** (Figura 15), questa consente la visualizzazione ed il pagamento delle pendenze per le quali il contribuente ha ricevuto una posizione debitoria dall'Ente. Le pendenze sono elencate in ordine di scadenza (quelle più prossime in testa), e mostrano tutte le informazioni necessarie a perfezionare l'operazione di pagamento:

- Scadenza;
- Causale;
- Importo dovuto;
- Stato: come mostrato in Figura 17, visibile spostando il puntatore sul punto di domanda a destra dell'intestazione “Stato”, gli stati possono essere “Da Pagare”, “Aggiunto al carrello”, “Aggiunto a documento”, “Termini di pagamento scaduti”.



REGIONE AUTÒNOMA DE SARDIGNA
REGIONE AUTONOMA DELLA SARDEGNA


Legenda	
Da Pagare	Indica un pagamento in scadenza da effettuare. Azioni possibili: "Paga"
Aggiunto al carrello	Indica che il pagamento è stato aggiunto al carrello per effettuare un pagamento cumulativo. Azioni possibili: "Vai al carrello".
 Aggiunto a documento	Indica che è stato emesso un documento di pagamento che contiene questo pagamento. Azioni possibili: "Apri documento", "Annulla documento"
Termini di pagamento scaduti	Indica che dopo la data di scadenza non è più possibile effettuare il pagamento su IRIS. In alcuni casi (Bollo Auto) è possibile richiedere l'aggiornamento della posizione. Azioni possibili: "Dettaglio"/"Aggiorna"

Figura 17: legenda degli stati dei pagamenti in scadenza

Le pendenze il cui stato è "Termini di pagamento scaduti" non saranno più pagabili attraverso il sistema, ma in alcuni casi sarà possibile l'aggiornamento della posizione; tramite il pulsante



l'utente vedrà il Dettaglio del Debito e le Condizioni di Pagamento, ma non potrà procedere al pagamento perché scaduti i termini.

Nella sezione "Dettaglio del debito" sono visualizzati i campi:

- Creditore (ente)
- Tipo Debito
- Importo
- Anno di Riferimento
- Causale
- Debitore
- Identificativo Univoco della Pendenza (Id. Debito)

Dettaglio del debito

Creditore	Regione Autonoma della Sardegna
Tipo debito	Bollo Auto
Importo	300,00 €
Anno riferimento	2018
Causale	tributo
Debitore	
Id. Debito	250601733360710CI0801

Figura 18: dettaglio pendenza

Per quanto riguarda, invece, le condizioni di pagamento, i campi sono i seguenti:

- Data Scadenza
- Descrizione della Condizione
- Importo dovuto
- Stato

Condizioni di pagamento

Pagamento in un'unica soluzione:

Scadenza	Descrizione	Importo dovuto	Stato		
22/05/2019	Pagamento generico		200,00 €	Da pagare	<div> Paga Subito</div> <div>Aggiungi al carrello</div>
	CODICE:	180,00 €			
	INT:	10,00 €			
	SAN:	10,00 €			
	Cod. Versamento 123455970000000				

 Indietro

Figura 19: condizioni di pagamento

L'utente avrà la possibilità di procedere al pagamento cliccando su "Paga Subito" oppure di aggiungere al carrello la pendenza cliccando su "Aggiungi al carrello" (vedi figura seguente):

Carrello				
Numero di pagamenti: 1, per un totale di: 4.35 €				
Scadenza	Causale	Debitore	Importo	
01/05/2013	Tassa automobilistica: Autoveicolo Targa PP230AA (Regione Toscana)	SCLLNE72R46H223Q	4,35 €	

 Aggiungi pagamenti

 Svuota carrello  Paga

Figura 20: carrello

Per quanto riguarda, invece, la sezione relativa agli ultimi pagamenti effettuati, è esposta una lista degli ultimi pagamenti effettuati ordinati per Data Pagamento a partire dal più recente. Per ciascun pagamento vengono visualizzati i seguenti dati:

- Data Pagamento;
- Causale;
- Importo Pagato;
- Stato (fra quelli riportati in Figura 21, visibili anche spostando il puntatore sul punto di domanda a destra dell'intestazione di colonna "Stato");



- Link per effettuare il download dei documenti relativi alla “Ricevuta” di pagamento in formato PDF.

Legenda	
Eseguito	Indica che il pagamento è stato effettuato con successo. Azioni possibili: "Download ricevuta".
Eseguito conto terzi	Indica che il pagamento per conto di altri soggetti è stato effettuato con successo. Azioni possibili: "Download ricevuta".
Eseguito S.B.F.	Indica che il pagamento è stato disposto in attesa di esito.
Eseguito S.B.F. conto terzi	Indica che il pagamento per conto di altri soggetti è stato disposto in attesa di esito.
In corso	Indica che il pagamento risulta non completato e deve essere verificato. Azioni possibili: "Verifica" .

Figura 21: legenda relativa agli stati degli ultimi pagamenti effettuati

3 PAGAMENTI

Dalla voce “Pagamenti” l’utente può accedere alle funzionalità che consentono di pagare spontaneamente dei tributi.



Figura 22: accesso ai pagamenti dalla barra di navigazione superiore

Questa funzione è comune sia agli utenti autenticati che a quelli non autenticati.

L’utente dovrà innanzitutto scegliere l’ente di riferimento tra quelli presenti in elenco:

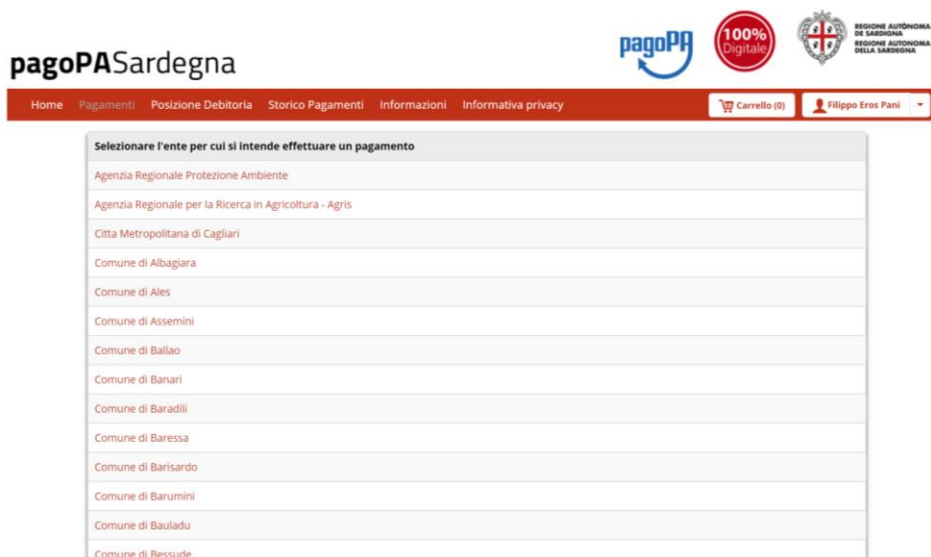


Figura 23: selezione ente creditore

Quindi, l’utente dovrà selezionare il tipo di tributo tra quelli pagabili spontaneamente per l’ente indicato:



**REGIONE AUTÒNOMA DE SARDIGNA
REGIONE AUTONOMA DELLA SARDEGNA**

pagoPASardegna

Home Pagamenti Posizione Debitoria Storico Pagamenti Informazioni Informativa privacy





REGIONE AUTÒNOMA DE SARDIGNA
REGIONE AUTONOMA DELLA SARDEGNA

Regione Autonoma della Sardegna

Selezionare la tipologia di pagamento che si desidera effettuare

- Donazione emergenza coronavirus
- Esercizio della pesca
- Pagamento inserzione Buras
- Sanzioni in ambito ambientale
- Tassa annuale per l'esercizio dell'attività venatoria

[← indietro](#)

Figura 24: selezione tipo tributo (ente: Regione Autonoma della Sardegna)

Per ciascun tributo, vi è una pagina specifica contenente il form corrispondente coi dati richiesti per poter effettuare il pagamento. Tali dati possono variare in relazione al tipo di versamento/procedimento.

Nota Bene:

In caso di pagamenti a cura di cittadini stranieri, inserire nel campo relativo al codice fiscale STRANIERO.

Esercizio della pesca (Regione Autonoma della Sardegna)

Importo del versamento

Tipo di Licenza

scegli ...

Codice Fiscale / P.IVA

*

Identificativo fiscale del debitore (indicare il proprio identificativo o quello di un altro soggetto se il pagamento è per conto di altri)

Denominazione

*

Nome e Cognome o Ragione Sociale del debitore (indicare il proprio identificativo o quello di un altro soggetto se il pagamento è per conto di altri)

Luogo di nascita

*

Luogo di nascita del debitore (indicare il proprio luogo di nascita o quello di un altro soggetto se il pagamento è per conto di altri)

Data di nascita

gg/mm/aaaa *

📅

Data di nascita del debitore (indicare la propria data di nascita o quella di un altro soggetto se il pagamento è per conto di altri)
ATTENZIONE: se si seleziona una data tra quelle visualizzate nello storico su parziale compilazione del campo Data (menu' a discesa), per confermare la scelta utilizzare la barra spaziatrice e non il tasto invio.

Indirizzo

*

Indirizzo di residenza del debitore (indicare il proprio indirizzo o quello di un altro soggetto se il pagamento è per conto di altri)

Note Versante

Reimposta i dati

☐ Dichiaro di aver letto e di accettare integralmente l'informativa sulla privacy e le policy sui Cookies.

[← Annulla](#)

[→ Continua](#)


Figura 25: modulo per il pagamento della licenza di pesca

I campi obbligatori sono contrassegnati da un asterisco.



REGIONE AUTÒNOMA DE SARDIGNA
REGIONE AUTONOMA DELLA SARDEGNA

È prevista la possibilità che il pagamento sia disposto dallo stesso debitore a cui si riferisce o che sia disposto per conto di altro soggetto o ente; in quest'ultimo caso sono richiesti i dati del soggetto o dell'ente per cui si effettua il pagamento.

Il pulsante “Continua”  Continua reindirizza alla pagina di riepilogo delle informazioni relative al pagamento da effettuare.

Conferma Esercizio della Pesca

Importo del versamento

20,00

Tipo di Licenza

Licenza tipo A - Pesca professionale - Capitolo EC372.063

Codice Fiscale / P.IVA

BNCMRA80A01B354C

Denominazione

Mario Bianchi

Luogo di nascita

Cagliari

Data di nascita

01/01/1980


Indirizzo

Corso Vittorio Emanuele 68 Cagliari

CDR (Centro Di Responsabilità)



Capitolo di entrata


Note Versante





Digitare i caratteri mostrati nell'immagine, oppure premere sull'icona dell'audio e digitare la frase che viene pronunciata.

Codice di controllo:



 Indietro

 Paga allo sportello

 Aggiungi al carrello


 Paga online

Figura 26: conferma delle informazioni inserite

3.1 Paga online

In caso di clic sul bottone “Paga online”, sarà possibile procedere direttamente al pagamento online. L'utente non dovrà fare altro che seguire un'intuitiva procedura che porterà al pagamento della pendenza:



REGIONE AUTÒNOMA DE SARDIGNA
REGIONE AUTONOMA DELLA SARDEGNA



REGIONE AUTÒNOMA
DE SARDIGNA
REGIONE AUTONOMA
DELLA SARDEGNA

pagoPASardegna

[Home](#) [Pagamenti](#) [Posizione debitoria](#) [Storico Pagamenti](#) [Informazioni](#) [Informativa privacy](#)

Creditore	Tipo debito	Causale	Importo
Regione Autonoma della Sardegna	Esercizio della pesca	LICENZA TIPO A - PESCA PROFESSIONALE - CAPITOLO EC372.063 Licenza tipo A (2020) - Debitore Mario Bianchi (BNCMRA80A01B354C)	20,00 €
Totale pagamento			20,00 €

Specifica i dati di chi effettua il versamento

Codice Fiscale

BNCMRA80A01B354C

E' obbligatorio inserire l'identificativo fiscale di chi effettua il versamento.

Indirizzo E-mail

All'indirizzo specificato verrà inviata la quietanza del pagamento. Attenzione: un indirizzo non valido impedisce la ricezione dell'e-mail.

Scegli come pagare



PAGA ON LINE

Paga con carta di credito, bonifico o bollettino postale on line, scegliendo tra i fornitori dei sistemi di pagamento.

Per visualizzare l'elenco dei prestatori di servizi di pagamento che ti verrà proposto nella pagina successiva dovrai scegliere se pagare con carta di credito o bonifico/bollettino on line ed eventualmente ricercare il soggetto con cui pagare

[Indietro](#)

pagoa@regione.sardegna.it

© 2020 Regione Autonoma della Sardegna



Figura 27: pagamento pendenza

Dopo l'inserimento del proprio indirizzo di posta elettronica, l'utente dovrà cliccare su "PAGA ON LINE" (Figura 27), per poi visualizzare la seguente schermata:




Figura 28: scelta modalità di accesso a WISP 2.0

Una volta scelta la modalità di accesso e accettata l'informativa sulla privacy (vedi figura seguente), sarà possibile scegliere la modalità di pagamento (carta di credito, bonifico, ecc.), per poi visualizzare l'elenco dei prestatori di servizi di pagamento:

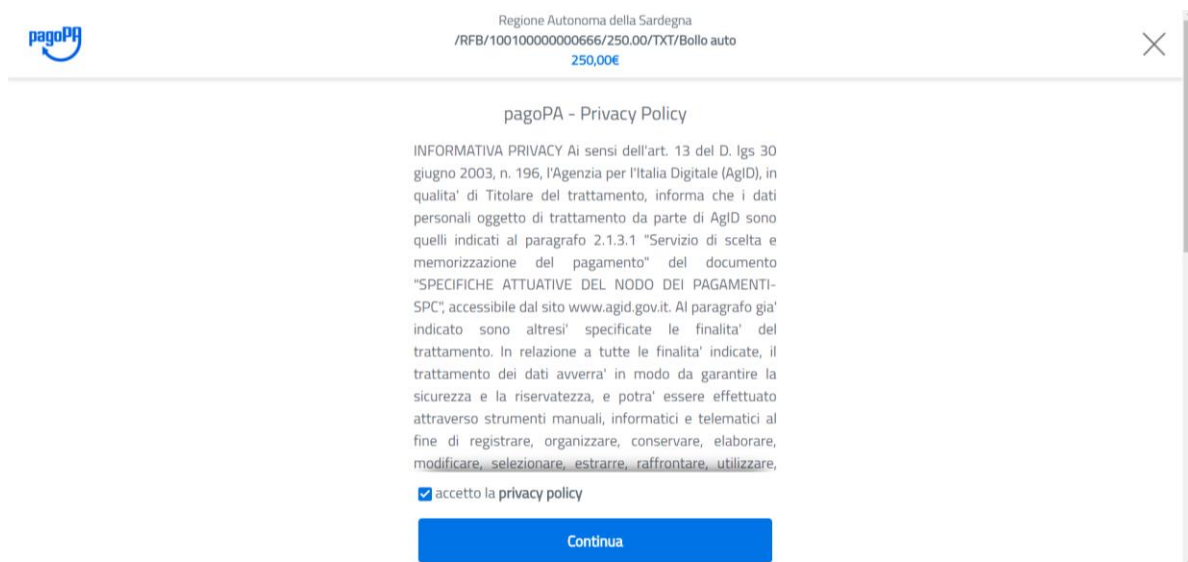



Figura 29: informativa sulla privacy prima dell'accesso a WISP 2.0





REGIONE AUTÒNOMA DE SARDIGNA
REGIONE AUTONOMA DELLA SARDEGNA

Regione Autonoma della Sardegna
/RFB/100100000000666/250.00/TXT/Bollo auto
250,00€

pagopa

Come vuoi pagare?

 Carta di credito/debito

 Conto corrente







 Altri metodi di pagamento


Figura 30: scelta della modalità di pagamento



Regione Autonoma della Sardegna
/RFB/100100000000666/250.00/TXT/Bollo auto
250,00€

pagopa accetta queste carte di credito/debito

 nome e cognome
nome e cognome non validi, non ci devono essere caratteri speciali

 0000 0000 0000 0000
numero della carta di credito

 MM / AA  CVC
scadenza (mm/aa) codice di verifica

Continua

Figura 31: inserimento dati per carta di credito/debito

Una volta inseriti i dati richiesti, si potrà effettuare la scelta del PSP (saranno segnalate anche le spese di commissione) e finalizzare, dunque, il pagamento, come riportato nelle figure seguenti:



Figura 32: scelta del PSP

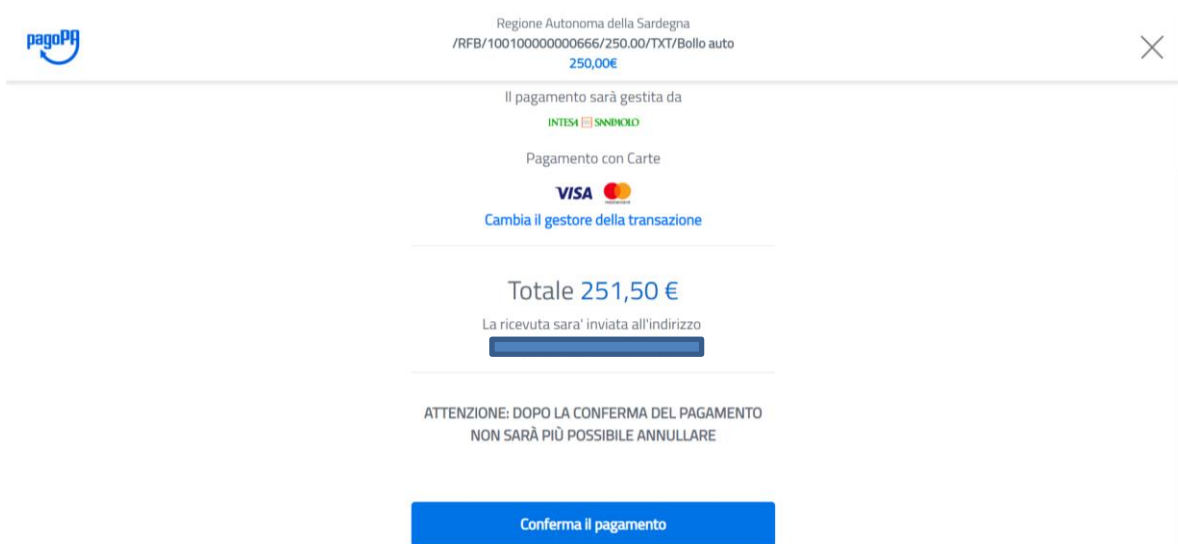


Figura 33: riepilogo prima della conferma

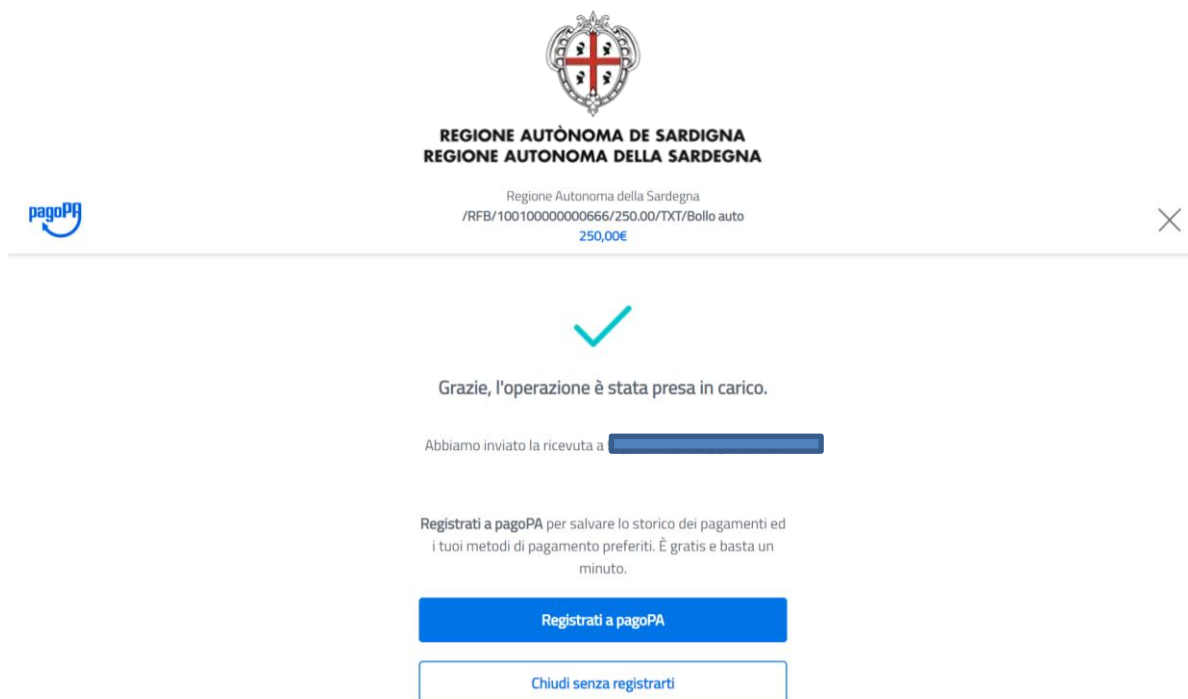



Figura 34: conferma della presa in carico dell'operazione

Contestualmente all'avviso di presa in carico dell'operazione (Figura 34), l'utente riceverà via mail la notifica di avvenuto pagamento.

In caso, invece, di pagamento non avvenuto, l'utente visualizzerà una schermata in cui verrà comunicato l'esito negativo.

3.2 Aggiungi al carrello

La seconda opzione a disposizione dell'utenza, una volta verificato il riepilogo delle informazioni inserite nel form (vedi Figura 26), consiste nell'inserimento del pagamento nel carrello .

Carrello

Numero di pagamenti: 1 per un totale di: 0,26 €

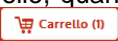
Scadenza	Causale	Debitore	Importo	Codice IUV	
17/12/2019	Esercizio della pesca: LICENZA TIPO A - PESCA PROFESSIONALE - UPB E372.006 - CAPITULO EC372.063 (Regione Autonoma della Sardegna)	BNCMRA94T01B354V	€ 0,26	100300000002726	 Rimuovi

 Aggiungi pagamenti  Svuota carrello  Paga

Figura 35: Carrello della piattaforma


Dal carrello è possibile:

- procedere all'inserimento di un ulteriore pagamento;
- svuotare il carrello senza procedere al pagamento;
- pagare.

Nel carrello, quando sono presenti pagamenti, sono indicati sulla destra del pulsante di accesso al carrello , e accedendovi ne viene visualizzato l'elenco comprensivo dei seguenti dati:

- Scadenza;
- Causale;
- Debitore;
- Importo;
- Rimuovi (consente la rimozione del singolo pagamento associato dal carrello).

In Figura 34 sono anche mostrati i seguenti pulsanti:

- “Aggiungi Pagamenti”, che consente l'accesso alla pagina di selezione dell'ente creditore verso cui si decide di effettuare un ulteriore pagamento, permettendone poi l'aggiunta al carrello e l'incremento, dunque, del contatore presente alla destra del pulsante di accesso ;
- “Svuota carrello”, tramite il quale si possono rimuovere tutti i pagamenti dal Carrello;
- “Paga”, che consente di finalizzare il pagamento. L'utente potrà seguire, dunque, la procedura che porterà alla finalizzazione dei pagamenti presenti nel carrello, come descritto nel paragrafo precedente.

3.3 Paga allo sportello

La terza opzione a disposizione dell'utenza (vedi Figura 26) è “Paga alla sportello”: l'utente potrà effettuare il download dell'avviso di pagamento in formato pdf, e con tale avviso, sarà possibile effettuare il pagamento presso uno dei PSP (Prestitori di Servizio di Pagamento) disponibili (anche tramite eventuale app):



Figura 36: informazioni su PSP e download avviso di pagamento



REGIONE AUTÒNOMA DE SARDIGNA
REGIONE AUTONOMA DELLA SARDEGNA

La figura seguente mostra un fac-simile di avviso di pagamento:

pagoPA AVVISO DI PAGAMENTO

Pagamento generico



ENTE CREDITORE Cod. Fiscale 80002870923	DESTINATARIO AVVISO Cod. Fiscale BNCMRA94T01B354V
Regione Autonoma della Sardegna	Mario Bianchi
Pubblica Amministrazione	via Milano

QUANTO E QUANDO PAGARE?	DOVE PAGARE? Lista dei canali di pagamento su www.pagopa.gov.it
250.00 Euro entro il 17/12/2019 Puoi pagare con una unica rata . L'importo è aggiornato automaticamente dal sistema e potrebbe subire variazioni per eventuali sgravi, note di credito, indennità di mora, sanzioni o interessi, ecc. Un operatore, il sito o l'app che userai ti potrebbero quindi chiedere una cifra diversa da quella qui indicata.	PAGA SUL SITO O CON LE APP della tua organizzazione, delle poste, della tua Banca o degli altri canali di pagamento. Potrai pagare con carte, conto corrente, CBILL.  PAGA SUL TERRITORIO in tutti gli Uffici Postali, in Banca, in Ricevitoria, dal Tabaccaio, al Bancomat, al Supermercato. Potrai pagare in contanti, con carte o conto corrente. 

Utilizza la porzione di avviso relativa al canale di pagamento che preferisci.

BANCHE E ALTRI CANALI	RATA UNICA entro il 17/12/2019
Qui accanto trovi il codice QR e il codice interbancario CBILL per pagare attraverso il circuito bancario e gli altri canali di pagamento abilitati.	 Destinatario Mario Bianchi Ente Creditore Regione Autonoma della Sardegna Oggetto del pagamento Pagamento generico Codice CBILL 808888157179 Codice Avviso 0011 0010 0000 0007 67 Cod. Fiscale Ente Creditore 80002870923

Euro **250.00**

Figura 37: esempio di Avviso di Pagamento



4 POSIZIONE DEBITORIA

4.1 Posizione debitoria con autenticazione

La sezione “Posizione Debitoria” consente all’utente autenticato di visualizzare e pagare le pendenze a suo carico verso tutti gli Enti che aderiscono a pagoPA Sardegna:

Posizione Debitoria

(Tutti gli stati) ▼

(Tutti i tipi) ▼

Aggiorna

Scadenza	Causale	Importo	Stato	
11/09/2018	Pagamento inserzione Buras: CodicePratica 02 - annoPratica 2018 - Telefono [redacted] Debitore [redacted] (Regione Autonoma della Sardegna)	34,00 €	Termini di pagamento scaduti	Dettaglio
22/06/2019	Bollo Auto: tributo (Regione Autonoma della Sardegna)	135,00 €	Da pagare	Dettaglio
22/05/2019	Bollo Auto: tributo (Regione Autonoma della Sardegna)	161,00 €	Da pagare	Dettaglio
22/05/2019	Bollo Auto: tributo (Regione Autonoma della Sardegna)	161,00 €	Da pagare	Dettaglio
22/05/2019	Bollo Auto: tributo (Regione Autonoma della Sardegna)	200,00 €	Da pagare	Dettaglio
22/05/2019	Bollo Auto: tributo (Regione Autonoma della Sardegna)	200,00 €	Da pagare	Dettaglio
29/06/2018	Esercizio della pesca: LICENZA TIPO A - PESCA PROFESSIONALE - UPB E372.006 - CAPITOLO EC372.063 (Regione Autonoma della Sardegna)	0,26 €	Termini di pagamento scaduti	Dettaglio

Figura 38: pagamenti in scadenza

Nella pagina sono presenti i campi:

- Scadenza (Data Scadenza);
- Causale;
- Importo;
- Stato del pagamento;
- Dettagli aggiuntivi, accessibili tramite il pulsante Dettaglio.

L’utente può filtrare le pendenze per stato e tipo tramite i filtri posizionati immediatamente sopra le intestazioni della tabella pendenze. È inoltre possibile, come accennato in precedenza, visualizzare il Dettaglio Pendenza, da cui è possibile

- visualizzare le condizioni di pagamento;
- pagare / aggiungere al carrello.



4.1.1 Filtro Pendenze

Sulla pagina sono presenti due campi di filtro attraverso i quali restringere la lista delle pendenze visualizzate:

- Stato: contiene la lista di tutti gli stati di un pagamento (Figura 39);

The screenshot shows the 'Posizione Debitoria' page with the 'Stato' filter dropdown menu open. The menu lists the following options: (Tutti gli stati), (Tutti gli stati), Non pagate / Termini Scaduti, and Pagate / Chiuse. The table below shows the filtered results.

		Importo	Stato	
11/09/2018	Pagamento inserzione Buras: CodicePratica 02 - annoPratica 2018 - Telefono 3405515683 - Debitore FILIPPO PANI (Regione Autonoma della Sardegna)	34,00 €	Termini di pagamento scaduti	Dettaglio
22/06/2019	Bollo Auto: tributo (Regione Autonoma della Sardegna)	135,00 €	Da pagare	Dettaglio

Figura 39: filtro pendenze per stato

- Ente Tributo: contiene la lista dei tributi a disposizione per ciascun ente;

The screenshot shows the 'Posizione Debitoria' page with the 'Ente Tributo' filter dropdown menu open. The menu lists the following options: (Tutti i tipi), (Tutti i tipi), Regione Autonoma della Sardegna - Bollo Auto, Regione Autonoma della Sardegna - Esercizio della pesca, Regione Autonoma della Sardegna - Pagamento inserzione Buras, and Regione Autonoma della Sardegna - Tassa annuale per l'esercizio dell'attività venatoria. The table below shows the filtered results.

Scadenza	Causale			
11/09/2018	Pagamento inserzione Buras: Telefono 3405515683 - Debitore FILIPPO PANI (Regione Autonoma della Sardegna)		Termini di pagamento scaduti	Dettaglio
22/06/2019	Bollo Auto: tributo (Regione Autonoma della Sardegna)	135,00 €	Da pagare	Dettaglio

Figura 40: filtro pendenze per tipo

Selezionando uno o più valori nei campi di filtro e premendo il pulsante "Aggiorna" la lista delle pendenze viene filtrata e quindi visualizzata aggiornata dal sistema.

4.1.2 Dettaglio Pendenza

Utilizzando la lente di "Dettaglio" presente a fianco di ogni pendenza, il sistema reindirizza l'utente a una nuova pagina dove vengono visualizzate informazioni aggiuntive sulla pendenza o sul pagamento.

La pagina è suddivisa in due sezioni, "Dettaglio del debito" e "Condizioni di Pagamento":



REGIONE AUTÒNOMA DE SARDIGNA
REGIONE AUTONOMA DELLA SARDEGNA

pagoPASardegna



REGIONE AUTÒNOMA
DE SARDIGNA
REGIONE AUTONOMA
DELLA SARDEGNA

[Home](#) [Pagamenti](#) [Posizione Debitoria](#) [Storico Pagamenti](#) [Informazioni](#) [Informativa privacy](#)

Carrello (0)

Filippo Eros Pani

Dettaglio del debito

Creditore	Comune di Assemini
Tipo debito	SERVIZIO MENSA SCOLASTICA
Importo	0,01 €
Anno riferimento	2020
Causale	Pagamento di test
Debitore	PNAFPP71P18F952N
Id. Debito	000589355348925446

Condizioni di pagamento

Pagamento in un'unica soluzione:

Scadenza	Descrizione	Importo dovuto	Stato	
13/05/2021	Cod. Versamento 002230000000000266	0,01 €	Da pagare	Paga Online Scarica avviso Aggiungi al carrello

[Indietro](#)

Figura 41: dettaglio e condizioni di pagamento

Per le pendenze ancora “da pagare”, oltre al pulsante per effettuare il download dell’avviso di pagamento, sono presenti anche i pulsanti “Paga Online” e “Aggiungi al carrello”, per l’accesso rispettivamente alle pagine “Scelta del Pagamento” e “Carrello” dettagliate nei capitoli seguenti.

Invece, per le pendenze il cui pagamento è stato “eseguito”, è presente un link per effettuare il download della ricevuta:



Dettaglio del debito

Creditore	REGIONE AUTONOMA DELLA SARDEGNA
Tipo debito	Esercizio della pesca
Importo	10,00 €
Anno riferimento	2016
Tipo licenza	
Denominazione debitore	
Indirizzo	
Luogo di Nascita	Cagliari
Data di Nascita	
Debitore	
Id. Debito	000452760395307005

Condizioni di pagamento

Pagamento in un'unica soluzione:

Scadenza	Descrizione	Importo dovuto	Stato	
15/01/2016	Cod. Versamento 452760395307005	10,00 €	Eseguito (il 14-01-2016)	Ricevuta

Figura 42: dettaglio relativo ad un pagamento effettuato

4.1.3 Condizioni di pagamento

Le Soluzioni di pagamento possono essere:

- Soluzione Unica
- Rate
- Mista (Soluzione Unica e Rate).

Nel primo caso, il pagamento della pendenza avviene tramite un singolo pagamento.

Condizioni di pagamento				
Pagamento in un'unica soluzione:				
Scadenza	Descrizione		Importo dovuto	Stato
01/06/2013	ICI totale: <input type="text" value="250,00 €"/>		250,00 €	Da pagare
	Cod. Versamento IdPagamentoUnico.sc.1			

Figura 43: pagamento in un'unica soluzione

Nel secondo caso, il pagamento è rateizzato, quindi ha più fasi di pagamento con date di scadenza differenti.



REGIONE AUTÒNOMA DE SARDIGNA
REGIONE AUTONOMA DELLA SARDEGNA

Pagamento Rateale:

Scadenza	Descrizione	Importo dovuto	Stato
01/06/2013	ICI prima rata: 150,00 € Cod. Versamento MSG_F.02	150,00 €	Da pagare
31/12/2013	ICI seconda rata: 100,00 € Cod. Versamento MSG_F.03	100,00 €	Da pagare

Figura 44: pagamento a rate

Col pagamento con soluzione mista, il cittadino ha libera scelta di optare per un pagamento singolo (Unica soluzione) o rateizzato (Soluzione di pagamento a Rate).

Condizioni di pagamento

Pagamento in un'unica soluzione:

Scadenza	Descrizione	Importo dovuto	Stato
01/06/2013	ICI totale: 250,00 € Cod. Versamento IdPagamentoUnico.sc.1	250,00 €	Da pagare

Pagamento Rateale:

Scadenza	Descrizione	Importo dovuto	Stato
01/06/2013	ICI prima rata: 150,00 € Cod. Versamento MSG_F.02	150,00 €	Da pagare
31/12/2013	ICI seconda rata: 100,00 € Cod. Versamento MSG_F.03	100,00 €	Da pagare

Figura 45: pagamento con soluzione mista

4.1.4 Pagamento/Aggiungi a carrello

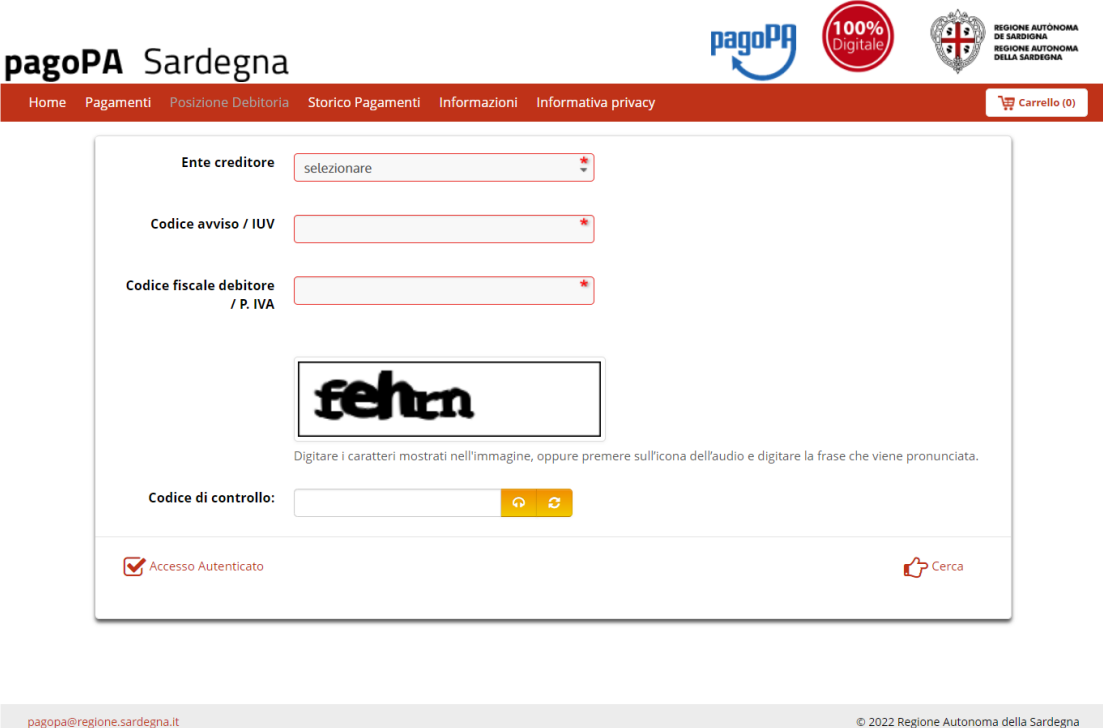
L'utente, scelta la condizione di pagamento, può provvedere al pagamento immediato oppure aggiungere la pendenza al carrello.

Carrello				
Numero di pagamenti: 1, per un totale di: 150.00 €				
Scadenza	Causale	Debitore	Importo	
01/06/2013			150,00 €	Rimuovi
<div> Aggiungi pagamenti</div> <div> Svuota carrello Paga</div>				

Figura 46: Carrello della piattaforma

4.2 Posizione debitoria senza autenticazione

In caso di utente non autenticato, è possibile effettuare la ricerca di una posizione debitoria tramite la seguente schermata:



The screenshot shows the 'pagoPA Sardegna' web interface. At the top, there is a navigation bar with links: Home, Pagamenti, Posizione Debitoria, Storico Pagamenti, Informazioni, and Informativa privacy. A 'Carrello (0)' button is on the right. The main search area contains the following fields:

- Ente creditore:** A dropdown menu with the placeholder text 'selezionare'.
- Codice avviso / IUV:** A text input field.
- Codice fiscale debitore / P. IVA:** A text input field.
- Image verification:** A box containing the word 'fehcn' in a stylized font. Below it, a text instruction reads: 'Digitare i caratteri mostrati nell'immagine, oppure premere sull'icona dell'audio e digitare la frase che viene pronunciata.' Below the image is a 'Codice di controllo:' field with a text input and a yellow button with a refresh icon.

At the bottom left of the search area, there is a checkbox labeled 'Accesso Autenticato' which is checked. At the bottom right, there is a 'Cerca' button with a magnifying glass icon. The footer of the page includes the email 'pagopa@regione.sardegna.it', the copyright '© 2022 Regione Autonoma della Sardegna', and logos for 'La Sardegna cresce con l'Europa', 'Unione Europea', 'Repubblica Italiana', and 'Ministero dell'Interno'.

Figura 47: ricerca posizione debitoria

Selezionando l'ente creditore, inserendo il codice avviso (presente nell'avviso di pagamento) oppure il codice IUV ((l'Identificativo Univoco Versamento, ossia il codice numerico associato ad ogni posizione debitoria) e il codice fiscale o la partita IVA, oltre al codice di controllo, l'utente potrà ricercare la posizione di interesse:



Riepilogo pagamento

Pagamento generico

Importo

0,01 €

Ente Creditore

Comune di Millis - 00071720957

Destinatario

Causale

Codice IUV

0110400000000381

E' possibile stampare l'Avviso di Pagamento, per procedere al pagamento presso tutti gli Uffici Postali, in Banca, in Ricevitoria, dal Tabaccaio, al Bancomat, al Supermercato.
La lista dei canali di pagamento è disponibile sul sito www.agid.gov.it/it/piattaforme/pagopa/dove-pagare

Nuova ricerca

Scarica avviso

Aggiungi al carrello

Paga online

Figura 48: risultato della ricerca di una posizione debitoria

A questo punto, l'utente potrà decidere se procedere direttamente al pagamento, se inserire la posizione nel carrello o se scaricare l'avviso di pagamento.

In caso di pagamento già effettuato, sarà possibile effettuare il download della ricevuta di pagamento.



5 STORICO PAGAMENTI

5.1 Storico Pagamenti con autenticazione

Dalla voce “Storico Pagamenti” sulla barra di navigazione superiore, il sistema presenta all'utente autenticato la lista dei pagamenti precedentemente effettuati sul sistema:

[Home](#) [Pagamenti Spontanei](#) [Posizione Debitoria](#) [Storico Pagamenti](#) [Informazioni](#) [Informativa privacy](#) Carrello (0) Filippo Eros Pani

Storico pagamenti

Data pagamento dal: / / (gg/mm/aaaa)
al: / / (gg/mm/aaaa)

Codice pagamento ☐ Includi pagamenti in errore / annullati Aggiorna

Data	Causale	Codice Pagamento	Importo	Stato	
25/06/2018 09:45:16	Tassa annuale per l'esercizio dell'attività venatoria: Debitore FILIPPO EROS PANI (Regione Autonoma della Sardegna)	5299127156530254	25,00 €	Eseguito	Download ricevuta
25/06/2018 15:50:13	Tassa annuale per l'esercizio dell'attività venatoria: Debitore FILIPPO EROS PANI (Regione Autonoma della Sardegna)	5299342315940075	25,00 €	Eseguito	Download ricevuta
25/06/2018 09:53:53	Pagamento inserzione Buras: CodicePratica 12345 - annoPratica 2017 - Telefono 070707070 - Debitore MARIO ROSS (Regione Autonoma della Sardegna)	5299132326240277	27,00 €	Eseguito	Download ricevuta
24/06/2018 21:12:53	Bollo Auto: q rata - Pagamento Bollo Auto EV 188 AJ - q rata (Regione Autonoma della Sardegna)	5298675729450146	130,00 €	Eseguito	Download ricevuta

Figura 49: visualizzazione dello Storico Pagamenti

Sono presenti i seguenti campi:

- Data (del pagamento)
- Causale
- Codice Pagamento
- Importo
- Stato
- Link per effettuare il download della ricevuta in formato PDF (ove disponibile, dal momento che è possibile visualizzare anche i pagamenti in errore o annullati).

Di default, il sistema pubblica la lista completa dei pagamenti, visualizzati in liste di 10 pagamenti per pagina.

È possibile filtrare i pagamenti indicando:

- la data del pagamento (dal - al);
- il codice pagamento;



- l'inclusione dei pagamenti in errore/annullati.

Spuntando l'opzione "Includi pagamenti in errore/annullati" e poi premendo "Aggiorna", il sistema aggiornerà la lista dei pagamenti includendo quelli in stato "Non eseguito", "in Errore" e "Annullati", come mostrato dalla seguente figura:

25/06/2018 09:45:16	Tassa annuale per l'esercizio dell'attività venatoria: Debitore FILIPPO EROS PANI (Regione Autonoma della Sardegna)	5299127156530254	25,00 €	Eseguito	Download ricevuta
25/06/2018 15:50:13	Tassa annuale per l'esercizio dell'attività venatoria: Debitore FILIPPO EROS PANI (Regione Autonoma della Sardegna)	5299342315940075	25,00 €	Eseguito	Download ricevuta
25/06/2018 09:53:53	Pagamento inserzione Buras: CodicePratica 12345 - annoPratica 2017 - Telefono 070707070 - Debitore MARIO ROSS (Regione Autonoma della Sardegna)	5299132326240277	27,00 €	Eseguito	Download ricevuta
24/06/2018 21:11:52	Bollo Auto: q rata - Pagamento Bollo Auto EV 188 AJ - q rata (Regione Autonoma della Sardegna)	5298675121440134	130,00 €	In errore	


Figura 50: esempio di risultati visualizzabili con inclusione dei pagamenti in errore/annullati

Invece, indicando un valore nel campo "Codice di pagamento" e premendo "Aggiorna", il sistema visualizzerà i dettagli dello specifico pagamento:

Codice pagamento ☒ Includi pagamenti in errore / annullati Aggiorna

Data	Causale	Codice Pagamento	Importo	Stato ?	
25/06/2018 09:45:16	Tassa annuale per l'esercizio dell'attività venatoria: Debitore FILIPPO EROS PANI (Regione Autonoma della Sardegna)	5299127156530254	25,00 €	Eseguito	Download ricevuta

Figura 51: ricerca tramite codice di pagamento

I pagamenti possono essere caratterizzati da diversi stati. Tutti i possibili stati sono elencati nella legenda visualizzabile posizionando il puntatore sul simbolo , riportato alla destra dell'intestazione della colonna "Stato".



REGIONE AUTÒNOMA DE SARDIGNA
REGIONE AUTONOMA DELLA SARDEGNA

Legenda

Eseguito	Indica che il pagamento è stato effettuato con successo. Azioni possibili: "Download ricevuta".
Eseguito conto terzi	Indica che il pagamento per conto di altri soggetti è stato effettuato con successo. Azioni possibili: "Download ricevuta".
In corso	Indica che il pagamento risulta non completato e deve essere verificato. Azioni possibili: "Verifica".
Non Eseguito	Indica che il pagamento si è concluso con un'anomalia.
Annullato	Indica che il pagamento non si è concluso perché è annullato.

Figura 52: legenda stati pagamenti

5.2 Storico Pagamenti senza autenticazione

L'utente non autenticato, cliccando sulla voce di menu "Storico Pagamenti", visualizzerà la seguente schermata:

The screenshot shows the 'pagoPA Sardegna' web interface. At the top, there's a navigation bar with links: Home, Pagamenti, Posizione Debitoria, Storico Pagamenti, Informazioni, and Informativa privacy. A 'Carrello (0)' button is on the right. Below the navigation bar, there are two search tabs: 'RICERCA PER CODICE TRANSAZIONE' (selected) and 'RICERCA PER CODICE IUV O PER CODICE AVVISO'. The main form has a 'Codice Transazione' input field with a red asterisk. Below it, a text box explains: 'Il Codice Transazione e' un codice numerico mostrato dal sistema al termine di un'operazione di pagamento. Questo codice e' presente anche nella mail che il sistema invia agli utenti per notificare la disponibilita' della ricevuta di pagamento.' Below this is a large image of a distorted alphanumeric code 'hk3d5'. A text prompt says: 'Digitare i caratteri mostrati nell'immagine, oppure premere sull'icona dell'audio e digitare la frase che viene pronunciata.' There is an 'Audio' icon and a 'Codice di controllo:' input field. A 'Cerca' button with a magnifying glass icon is at the bottom right. The footer contains the email 'pagopa@regione.sardegna.it', the year '© 2022 Regione Autonoma della Sardegna', and logos for 'La Sardegna cresce con l'Europa', 'Unione Europea', 'Repubblica Italiana', and 'Ministero dell'Economia e delle Finanze'.

Figura 53: ricerca per Codice Transazione

Sarà possibile recuperare informazioni relativi a un pagamento solo con l'inserimento del Codice Transazione (ossia, il codice numerico che il sistema mostra al termine di un'operazione di pagamento), come mostrato nella precedente figura.



REGIONE AUTÒNOMA DE SARDIGNA
REGIONE AUTONOMA DELLA SARDEGNA

In alternativa, sarà possibile inserire il codice avviso oppure codice IUV, e selezionare l'Ente Creditore:

Figura 54: ricerca per codice avviso / IUV e Ente Creditore

In entrambi i casi, sarà necessario inserire anche un codice di controllo.

La ricerca visualizzerà il pagamento/i associato/i all'informazione inserita, e sarà possibile effettuare il download della/e ricevuta/e di avvenuto pagamento.



6 INFORMAZIONI E INFORMATIVA PRIVACY

La sezione **Informazioni** rappresenta una pagina di servizio dedicata ad esporre informazioni sintetiche relative a:

- scopi e funzionalità del sistema;
- modalità di accesso;
- uso e operatività del sistema;
- Servizi disponibili, che include l'elenco degli Enti aderenti a RAS-SDP e dei tributi pagabili dal sistema;
- FAQ;
- link da cui scaricare il manuale d'uso per il cittadino;
- contatti (indirizzi, orari, riferimenti).

Introduzione

Come si accede

Come si opera

Servizi disponibili per
Ente Creditore

FAQ

Manuali Utente

Contatti

Introduzione

La piattaforma Pagamenti Online Regione Sardegna consente a cittadini, rappresentanti di imprese e altri soggetti di effettuare pagamenti nei confronti di enti pubblici regionali creditori attraverso appositi strumenti di pagamento online messi a disposizione dai vari PSP (Prestatori Servizi di Pagamento) aderenti al sistema nazionale dei pagamenti elettronici su SPC (Sistema pubblico di Connettività) di cui art. 81, comma 2-bis del CAD.

Al momento sono attivi i pagamenti spontanei, che possono essere effettuati in forma autenticata e non autenticata. In futuro, sarà possibile effettuare versamenti su posizioni debitorie notificate dagli enti ai cittadini tramite il portale stesso (posizione debitoria).

Come si accede

Si può fruire della piattaforma sia in modalità autenticata che in modalità anonima (accesso libero, non autenticato). L'accesso non autenticato prevede le sole funzioni per i pagamenti spontanei, mentre l'accesso autenticato consente la fruizione di tutte le funzionalità del sistema, compresa la consultazione della propria posizione debitoria. L'accesso con autenticazione avviene tramite il pulsante "ACCESSO AUTENTICATO" in home page e richiede l'utilizzo delle credenziali fornite dall'Identity Management RAS (IdM RAS). Le informazioni sulle procedure di registrazione al sistema IdM-RAS sono disponibili sul portale regionale alla pagina <http://www.regione.sardegna.it/registrazione-idm>.

Figura 55: pagina informativa sulla piattaforma



REGIONE AUTÒNOMA DE SARDIGNA
REGIONE AUTONOMA DELLA SARDEGNA

Per quanto riguarda, invece, la sezione “Informativa privacy”, questa contiene le informazioni sulle politiche relative alla privacy e tutte le informazioni per l'acquisizione del consenso per l'uso dei cookie.

Privacy policy

La Regione Sardegna - Direzione generale degli affari generali e della società dell'informazione garantisce che il trattamento dei dati personali che dovessero pervenire via posta elettronica o moduli elettronici, anche in sede di registrazione, è conforme a quanto previsto dalla vigente normativa sulla privacy (d.lgs. 30 giugno 2003, n.196, in vigore dal 1 gennaio 2004).

In particolare essi non saranno ceduti a terzi, il loro utilizzo servirà esclusivamente per comunicazioni relative al sito e ai suoi contenuti e per l'eventuale invio di informazioni su argomenti attinenti ai contenuti del sito ed ai servizi correlati. I dati personali verranno trattati esclusivamente per lo svolgimento delle attività di cui all'articolo 24 del codice sulla privacy, per le quali non è richiesto il consenso dell'interessato.

I diritti dell'interessato sono quelli espressamente indicati all'articolo 7 del codice sulla privacy e possono essere esercitati con richiesta rivolta senza formalità, anche mediante lettera raccomandata, telefax o posta elettronica (art.9 del d.lgs. 30 giugno 2003, n.196) al titolare o al responsabile. Titolare del trattamento è il Presidente della Giunta Regionale, con sede in viale Trento, 69 - 09123 Cagliari, responsabili del trattamento sono i Dirigenti delle strutture competenti per materia ai quali l'interessato si può rivolgere per richiedere informazioni relative esclusivamente ai dati personali.

Informativa sui Cookie ai sensi del provvedimento n. 229 dell'8 maggio 2014 del Garante per la Privacy (*"Individuazione delle modalità semplificate per l'informativa e l'acquisizione del consenso per l'uso dei cookie"*)

Cookie

I siti web della Regione Autonoma della Sardegna utilizzano cookie tecnici per garantire il corretto funzionamento delle procedure e migliorare l'esperienza di uso delle applicazioni online.

Per quanto riguarda:

- Definizioni e tipologie di cookie utilizzati
- Durata dei cookie
- Modalità di gestione dei cookie

Si fa rinvio alla pagina "[Privacy](#)" pubblicata sul portale istituzionale della Regione Sardegna.

Che cosa sono i cookie?

I cookie sono file di testo che contengono pacchetti di informazioni che vengono memorizzati sul tuo computer o sul tuo dispositivo mobile tutte le volte che visiti un sito online attraverso un browser. Ad ogni successiva visita il browser invia questi cookies al sito web che li ha originati. I cookies permettono ai siti di ricordare alcune informazioni per permetterti di navigare online in modo semplice e veloce.

Utilizzo dei cookie

Questo sito internet fa uso solo **cookies tecnici** che possono essere utilizzati senza chiedere il consenso dell'utente, poiché sono strettamente necessari per la fornitura del servizio. I cookie di questo tipo, che comprendono ad esempio i cookie di sessione, sono necessari per il corretto funzionamento del sito e non registrano alcuna informazione personale su un utente.

In assenza di tali cookie, il sito o alcune porzioni di esso potrebbero non funzionare correttamente. Pertanto, vengono sempre utilizzati, indipendentemente dalle preferenze dall'utente.

Figura 57: pagina informativa sulla privacy e sui cookie